



Lycée André Paillot
4, Chemin des Grabelières
69230 SAINT GENIS LAVAL
Tél. : 04.78.56.75.75 Fax : 04.78.56.37.00
Mail : epl.st-genis@educagri.fr

Photo d'identité
récente de l'élève
ou de l'étudiant
(À coller)

DOSSIER D'ADMISSION Année scolaire 2023-2024

CLASSE DE :

- | | |
|--|---|
| <input type="checkbox"/> 2 PRO ABIL | <input type="checkbox"/> TERMINALE STAV |
| <input type="checkbox"/> 2 Générale et Technologique | <input type="checkbox"/> TERMINALE STL |
| <input type="checkbox"/> 1 STAV | <input type="checkbox"/> TERMINALE LCQ |
| <input type="checkbox"/> 1 STL | <input type="checkbox"/> TERMINALE BIDT |
| <input type="checkbox"/> 1 LCQ | <input type="checkbox"/> BTS ANABIOTEC 1ERE ANNEE |
| <input type="checkbox"/> 1 BIDT | <input type="checkbox"/> BTS ANABITEC 2EME ANNEE |

RENSEIGNEMENTS CONCERNANT L'ELEVE

NOM (en majuscule) **Prénoms de l'état civil**

Date de naissance **Lieu de naissance** **Département**

Sexe ☐ Féminin ☐ Masculin

N° I.N.E : _ _ _ _ _ (Identifiant National de l'Elève - OBLIGATOIRE)

Adresse : **Code postal** : **Commune** :

Adresse mail : **Téléphone** :

REGIME ENVISAGE

- ☐ **INTERNE** (l'internat est ouvert du lundi au vendredi)
- ☐ **DEMI-PENSIONNAIRE** (l'élève prend tous les repas du midi au self)
- ☐ **INTERNE EXTERNE** (l'élève prend les repas du midi et du soir au self et a un logement à l'extérieur)
- ☐ **EXTERNE** (l'élève mange à l'extérieur du lycée)

ETABLISSEMENT D'ORIGINE

Dernier établissement scolaire fréquenté : **Commune** :

En classe de

Diplôme obtenu **Année d'obtention**

REDOUBLEMENT ☐ OUI ☐ NON

RENSEIGNEMENTS CONCERNANT LA FAMILLE

Responsable 1

Lien de responsabilité ⁽¹⁾ : Père – Mère – Tuteur – Autre : Responsable légal ⁽¹⁾ : Oui Non
Civilité ⁽¹⁾ : Monsieur – Madame
Nom (en majuscules) : Prénom :
Nom de jeune fille :
Situation familiale ⁽¹⁾ : Célibataire – Marié(e) – Veuf (ve) – Divorcé(e) – Vie maritale – PACS – Séparé(e)

Adresse (A REMPLIR EN MAJUSCULES) :
.....
Code postal : Commune :
N° tél. Domicile :
N° portable :
Email :
Autorise la communication de ses coordonnées ⁽¹⁾ : Oui Non

Profession :
Tel. Travail :

Autre personne à contacter en cas d'urgence :
ou portable :

Responsable 2

Lien de responsabilité ⁽¹⁾ : Père – Mère – Tuteur – Autre : Responsable légal ⁽¹⁾ : Oui Non
Civilité ⁽¹⁾ : Monsieur – Madame
Nom (en majuscules) : Prénom :
Nom de jeune fille :
Situation familiale ⁽¹⁾ : Célibataire – Marié(e) – Veuf (ve) – Divorcé(e) – Vie maritale – PACS – Séparé(e)

Adresse (si différente du responsable 1) - (A REMPLIR EN MAJUSCULES) :
.....
Code postal : Commune :
N° tél. Domicile :
N° portable :
Email :
Autorise la communication de ses coordonnées ⁽¹⁾ : Oui Non

Profession :
Tel. travail :

Autre personne à contacter en cas d'urgence :
N° tél. ou portable :

Les données personnelles figurants dans ce dossier d'inscription sont enregistrées et archiver pour une durée de 10 ans. Au titre de la protection des données personnelles, la loi informatique et libertés et le règlement général sur la protection des données communément appelé RGPD s'appliquent au dossier scolaire de votre enfant. Vous disposez d'un droit d'accès et de rectification qui peut être exercé auprès du chef d'établissement.

LANGUES VIVANTES

LV1 : ANGLAIS

LV2 : ☐ **ESPAGNOL** ☐ **ITALIEN**

☐ **ALLEMAND** (uniquement à distance par le CNED/EDUTER, gratuit en 2 GT puis à la charge de la famille en 1^{ère} et Terminale, avec Tutorat).

ENSEIGNEMENT OPTIONNEL

2nde GENERALE ET TECHNOLOGIQUE :

(1 option à cocher obligatoirement)

☐ **EATDD** (*Ecologie, Agronomie, Territoire, Développement Durable. Découvrir un territoire et sa valorisation dans une perspective durable*).

ou

☐ **BIOTECHNOLOGIE** (*découverte des biotechnologies, manipulations en laboratoires*).

ENSEIGNEMENT FACULTATIF

2nde GENERALE ET TECHNOLOGIQUE :	<input type="checkbox"/> SECTION EURO ANGLAIS* ou <input type="checkbox"/> EQUITATION
1 LCQ / Tle LCQ	<input type="checkbox"/> ENGAGEMENT CITOYEN <input type="checkbox"/> SECTION EURO ANGLAIS *
1 STL / TSTL	<input type="checkbox"/> SECTION EURO ANGLAIS* ou <input type="checkbox"/> EQUITATION
1 STAV / Tle STAV	<input type="checkbox"/> ENGAGEMENT CITOYEN <input type="checkbox"/> SECTION EURO ANGLAIS* ou <input type="checkbox"/> HIPPOLOGIE/EQUITATION
2 PROFESSIONNELLE ALIMENTATION BIO INDUSTRIE LABORATOIRE :	<input type="checkbox"/> SECTION EURO ANGLAIS *

*Pourquoi s'inscrire en section euro ? Même sans un niveau excellent je peux m'inscrire en section euro car l'anglais sera omniprésent dans ma vie professionnelle future (période d'essai possible de 5 semaines).

L'enseignement facultatif est ouvert sous réserve du nombre d'inscription et de la disponibilité des places à l'emploi du temps

FICHE D'AUTORISATION

Je soussigné(e) Père – Mère – Tuteur : (NOM et Prénom) _____

Autorisation de sortie

> Pour les élèves internes :

- ☐ Autorise mon fils / ma fille **interne** à sortir du lycée le mercredi après-midi à partir de 13h15 après le repas
- ☐ N'autorise pas mon fils / ma fille **interne** à sortir du lycée le mercredi après-midi
- ☐ Autorise mon fils / ma fille à ne pas dormir à l'internat le mercredi soir, rentrer le jeudi matin pour la première heure de cours.

Tous les élèves internes doivent être présents devant l'internat à 17H30 les lundis, mardis, mercredi et jeudis.

(L'élève peut être autorisé à ne pas dormir à l'internat, sur présentation d'un mot dans le carnet de correspondance ou par mail, fait par le responsable légal et déposé le lundi matin au bureau de la vie scolaire.)

Les élèves en études supérieures et majeurs : ont la possibilité de faire cette demande sans autorisation d'un responsable légal.

> À rejoindre ou quitter directement le lieu des installations sportives extérieures au lycée dans le cadre de l'EPS.

- ☐ Autorise
- ☐ n'autorise pas mon enfant

> À participer aux activités des associations du lycée (ALESA) et sportives (AS).

- ☐ Autorise
- ☐ n'autorise pas mon enfant

> À être photographié, filmé ou enregistré vocalement pour une utilisation purement professionnelle (ex : site internet, photos de classe, écran de diffusion d'information de l'établissement, page Facebook...).

Dans le cadre scolaire

- ☐ Autorise
- ☐ n'autorise pas mon enfant

Dans le cadre extra-scolaire (lors de sorties par exemple)

- ☐ Autorise
- ☐ n'autorise pas mon enfant

ADHESION AUX REGLEMENTS DE L'ETABLISSEMENT

Je soussigné (nom de l'élève)sollicite une inscription en classe de..... au lycée agricole André PAILLOT.

Pour cela je certifie avoir pris connaissance des documents suivants et m'engage à les respecter

- Règlement Intérieur du Lycée. *


Fait à, le

* document à télécharger sur le site Internet du Lycée

Signature du responsable légal
l'étudiant

Signature de l'élève

Signature de

 <p>EPLEFPA LYON SAINT GENIS LAVAL Lycée ANDRÉ PAILLOT</p>	INFORMATIONS DOCUMENTS A JOINDRE DOCUMENT A CONSERVER	Instruction Dernière mise à jour : 23/06/23 Date d'impression : 23/06/23 Page 5 sur 20
---	--	---

DOSSIER D'ADMISSION/INSCRIPTION

- o **Page 1** : Photo d'identité récente à coller en haut à droite. Bien renseigner le téléphone portable et l'email de l'élève. Enseignement facultatif et code INE à remplir.
- o **Page 2** : Le responsable 1 est destinataire des factures et des bourses. Fournir un RIB au nom du responsable 1.
- o **Page 4** : Autorisation de sortie dûment remplie et signée pour les lycéens. Pour les étudiants, renseigner uniquement l'autorisation d'être photographié ou filmé.

DOSSIER VIE SCOLAIRE


- o EXEAT **obligatoire pour les nouveaux élèves** (fourni par votre lycée ou collège d'origine)
- o Attestation d'assurance pour les activités scolaires et extrascolaires
- o La photocopie du livret de famille pour le dossier d'admission ou tout changement de situation (ou tout autre document pouvant justifier une situation familiale)
- o Fiche « utilisation de véhicule » (voiture ou deux-roues)
- o 1 photocopie d'une pièce d'identité (carte d'identité, passeport ou carte de séjour)
- o 1 photocopie de votre attestation de la journée défense et citoyenneté (JDC) ou de votre convocation

DOSSIER COMPTABILITE

- o Un Relevé d'Identité Bancaire (R.I.B.) en précisant le nom de l'élève ou de l'étudiant et sa classe au dos. Pour les élèves du secondaire : le RIB fourni doit être celui du responsable légal destinataire des pensions et de la bourse. Pour les étudiants : le RIB doit être au nom de l'étudiant s'il est boursier. Sinon, le RIB fourni doit être celui du responsable légal destinataire des pensions
- o Mandat de prélèvement SEPA (prélèvement mensuel) pour les familles qui le souhaitent.

DOSSIER MEDICAL

- o Fiche de santé
- o Fiche d'urgence
- o Photocopie du carnet de vaccination
- o Le questionnaire médical préparatoire pour les élèves mineurs partant en stage (2nde PRO-1^{ère} et Tale PRO-1^{ère} et Tale STAV)


 <p>EPLEFPA LYON SAINT GENIS LAVAL Lycée ANDRÉ PAILLOT</p>	ACCUEIL DES ELEVES ET ETUDIANTS RENTREE SCOLAIRE 2022 DOCUMENT à CONSERVER	Instruction Dernière mise à jour : 23/06/23 Date d'impression : 23/06/23 Page 6 sur 20
---	---	---

CLASSES DE 2^{NDE} GT ET 2^{NDE} PRO ABIL		LUNDI 4 SEPTEMBRE 2023
SECONDE PRO ABIL ET SECONDE GT	13h25 -14h20	Réunion d'information internat et installation des élèves <u>internes</u>
	14h 25 à 15h20	Rencontre des familles et des élèves avec l'équipe de direction et l'équipe pédagogique DANS L'AMPHITHEATRE
	15h 30 à 17h 25	<i>Prise en charge par le professeur principal coordonnateur et l'équipe pédagogique</i> Début des cours :

CLASSES DE PREMIERES ET TERMINALES		MARDI 5 SEPTEMBRE 2023
Classe de PREMIERE ET TERMINALE BIDT, LCQ STAV, STL	10h25 -11h20	Réunion d'information internat* et installation des élèves <u>internes</u>
	11h25 à 12 H 15	Rencontre des familles et des élèves avec l'équipe de direction et l'équipe pédagogique disponible DANS L'AMPHITHEATRE
	13h30 à 15h30	<i>Prise en charge par le professeur principal coordonnateur et l'équipe pédagogique.</i>
		Début des cours :

CLASSES DE 1^{ERE} ANNEE BTSA ANABIOTEC		MARDI 5 SEPTEMBRE 2023
BTSA ANABIOTEC Classe de 1^{re} année	Mardi 05 septembre 15h30 -17h30	Installation à l'internat* des étudiants <u>internes</u>
	Mercredi 06 septembre 08h 15 à 9h 10	Rencontre des étudiants avec l'équipe de direction et l'équipe pédagogique en salle 04
	9h 15 à 12h 15	<i>Prise en charge par le professeur principal coordonnateur et l'équipe pédagogique</i>
		Début des cours :

CLASSES DE 2^{EME} ANNEE - BTSA ANABIOTEC		LUNDI 2 OCTOBRE 2023
Classe de 2^e année	10h 15 à 12h 15	<i>Prise en charge par le professeur coordonnateur et l'équipe de Direction</i>
BTSA ANABIOTEC		Début des cours : lundi 26/09 à 10h25 2022

 EPLEPPA LYON SAINT GENIS LAVAL Lycée ANDRÉ PAILLOT	INFORMATION PASS'REGION DOCUMENT A CONSERVER	Instruction Dernière mise à jour : 23/06/23 Date d'impression : 23/06/23 Page 7 sur 20
---	---	---

IMPORTANT : LE PASS'REGION 2022/2023

Cette carte, gratuite, fournie par la Région Auvergne Rhône-Alpes, est **indispensable**.

Vous devez toujours l'avoir sur vous pour accéder à notre établissement.

Deux cas de figure :



- **Vous ne possédez pas encore le Pass'Région :**

Lorsque vous avez reçu la confirmation de votre inscription dans notre établissement, commandez votre Pass'Région, sur Internet, à l'adresse suivante (**commande possible dès le 07 juin 2021**) :

<https://passregion.auvergnerrhonealpes.fr/>

- **Vous possédez déjà un Pass'Région :** conservez-le. Sa revalidation est faite automatiquement par l'établissement où vous poursuivez votre scolarité, dès votre orientation officielle.

A quoi vous servira le PASS'Région ?

Classes	
2de GT - Générale et technologique Filières STAV -STL 2de Pro ABIL Filière LCQ - BIDT	Entrée dans l'établissement / Accès à la cantine Gratuité des manuels scolaires (Pass'Région obligatoire pour la récupération des manuels scolaires à la rentrée) Avantages 15-25 ans (Crédits pour la licence sportive, cinéma, bons plans, spectacles, livre-loisir, musées expos, kiosque culturel, avantages santé, formation aux gestes qui sauvent, droits et devoirs, services sur l'orientation professionnelle) https://jeunes.auvergnerrhonealpes.fr/191-avantages-carte-pass-region.htm
1 ^{ères} STAV 2de Pro ABIL	Aide au premier équipement professionnel
1 ^{ères} pro LCQ et BIDT	Aide au premier équipement professionnel (si non utilisée en seconde professionnelle)
Tles pro LCQ et BIDT BTSA scolaires et apprentis ANABIOTEC	Entrée dans l'établissement / Accès à la cantine Avantages 15-25 ans (Crédits pour : l'achat des manuels scolaires, des consommables, des fichiers, la licence sportive, le cinéma, le livre-loisir, les bons plans, les spectacles, les musées expos, accès au kiosque culturel + des avantages santé, formation aux gestes qui sauvent, droits et devoirs, services sur l'orientation professionnelle) https://jeunes.auvergnerrhonealpes.fr/191-avantages-carte-pass-region.htm

Pour toute information complémentaire, vous adressez à la vie scolaire :


Tél : 04 78 56 75 75 - Mail : viescolyceepaillet@educagri.fr

2de GT / 1ères technologiques STAV et STL / Terminales STAV et STL / 2de professionnelle ABIL / 1ères professionnelles LCQ et BIDT :

Distribution au CDI du lycée des manuels scolaires, à la rentrée sur présentation du PASS'Région obligatoire / signature par l'élève d'une charte « droits et devoirs » pour formaliser l'engagement de l'élève à prendre soin des manuels scolaires (propriété de la Région Auvergne Rhône-Alpes) et à les rendre en fin d'année.

Terminales professionnelles LCQ et BIDT :

Les élèves achètent leurs manuels scolaires en librairie avec les crédits disponibles sur le PASS'Région.

 <p>EPLEFPA LYON SAINT GENIS LAVAL Lycée ANDRÉ PAILLOT</p>	<p align="center">FICHE D'URGENCE</p> <p align="center">Document non confidentiel</p> <p align="center">DOCUMENT A REMPLIR ET A JOINDRE AU DOSSIER</p>	<p align="center">Instruction</p> <p align="center">Dernière mise à jour : 23/06/23</p> <p align="center">Date d'impression : 23/06/23</p> <p align="center">Page 8 sur 20</p>
--	---	--

Consultable par l'ensemble des personnels de l'établissement, service de secours, à remplir par un représentant légal.

Nom : Prénom :

Classe : Régime : INT DP EXT

Date de Naissance : Lieu de naissance :

Numéro de portable de l'élève :

Personnes à prévenir :

Responsable 1	Responsable 2	Autres : Précisez :
Nom :	Nom :	Nom :
Prénom :	Prénom :	Prénom :
Adresse :	Adresse :	Adresse :
Tél domicile :	Tél domicile :	Tél domicile :
Tél travail :	Tél travail :	Tél Travail :
Portable :	Portable :	Portable :
Email :	Email :	Email :

Adresse de l'élève si différente :

Nom, adresse et téléphone du médecin traitant :

Observations particulières que vous jugerez utile de signaler (maladies, allergies, traitements, précautions à prendre) :

Vaccination antitétanique, date du dernier rappel :

Joindre une photocopie des vaccinations


En cas d'urgence, le médecin régulateur du SAMU oriente l'élève ou l'étudiant accidenté ou malade, vers l'hôpital le mieux adapté. Le transport est assuré par les services de secours d'urgence.

Dans tous les cas, l'élève mineur ne peut quitter l'hôpital qu'accompagné d'un représentant légal.

Le responsable légal s'engage à prévenir de modifications concernant les données transmises.

A , le

Signature d'un représentant légal :

 <p>EPLEPPA LYON SAINT GENIS LAVAL Lycée ANDRÉ PAILLOT</p>	<p align="center"> Questionnaire médical POUR LES APPRENANTS MINEURS des filières ABIL, BIDD, LCQ, STAV et ANABIOTEC1 SERVICE INFIRMERIE DOCUMENT A REMPLIR ET JOINDRE </p>	<p align="center">Instruction</p> <p> Dernière mise à jour : 23/06/23 Date d'impression : 23/06/23 </p>
---	--	---

NOM : _____ Prénom : _____ Classe : _____ Sexe : H ☐ F ☐

Né le : _____ Poids : _____ kg Taille : _____ cm

Etablissement scolaire fréquenté : Lycée André Paillot, 4 chemin des Grabelières, 69230 Saint Genis Laval

Dans votre famille proche : (parents, frères sœurs, oncle tante du 1^{er} degré, y a-t-il des maladies graves ?

☐ Non ☐ oui, Si oui, préciser : _____

1/ Comment évaluez-vous votre état de santé général ?

☐ Très bon ☐ bon ☐ moyen ☐ mauvais ☐ très mauvais

2/ Souffrez-vous actuellement d'une maladie ou d'un problème de santé chronique ?

☐ Non ☐ oui

si oui à préciser :

3/ Portez-vous des lunettes ou lentilles ?

Si oui pour : ☐ vision de près ☐ vision de loin

☐ Non ☐ oui

date dernier renouvellement _____

4/ Avez-vous des problèmes d'audition ?

☐ Non ☐ oui

Si oui à préciser : _____

5/ Avez-vous déjà eu (si oui préciser date et nature) :

- une allergie ☐ non ☐ oui :

- une opération ☐ non ☐ oui :

- une maladie cardio-vasculaire ☐ non ☐ oui :

- du diabète ☐ non ☐ oui

- des crises d'épilepsie ☐ non ☐ oui :

- des troubles de l'humeur ☐ non ☐ oui : DYSLEXIE ☐ non ☐ oui

- Fractures, entorses graves, scoliose : ☐ non ☐ oui

- un autre problème de santé non mentionné ci-dessus : ☐ non ☐ oui :

6 / Habitudes de vie :

- Fumez-vous du tabac ? ☐ Non ☐ oui, , nombre de cigarettes par jour :

- Consommez-vous de l'alcool ? ☐ Non ☐ oui,

Si oui, préciser : ☐ très occasionnellement, ☐ occasionnellement, ☐ régulièrement

- Consommez-vous d'autres substances psychoactives (cannabis, cocaïne...) ?

☐ Non ☐ oui, si oui, préciser :

- Faites-vous du sport ? ☐ Non ☐ oui, si oui, précisez :

7/ Suivez-vous actuellement un traitement médicamenteux :

☐ Non ☐ oui,

Si oui, précisez :

8 / Vaccinations :

- Date dernier vaccin antitétanique (DTP, REVAXIS, BOOSTRIX...) :

- Date BCG : _____, dernière IDR :

- Date Hépatite B (Engerix B, Genhevac B, HBVax) :

1^{ère} injection :

2^{ème} injection :

3^{ème} injection :

L'exactitude des éléments renseignés ci-dessus est nécessaire à l'évaluation du médecin.

Renseigné le _____

élève

Signature parent(s)

Signature



MINISTÈRE
DE L'AGRICULTURE
ET DE LA SOUVERAINETÉ
ALIMENTAIRE

Liberté
Égalité
Fraternité

FICHE DE SANTÉ CONFIDENTIELLE

DOCUMENT A REMPLIR ET JOINDRE AU DOSSIER

Saint Genis Laval

LYCÉE
ANDRÉ
PAILLOT

Cette fiche est confidentielle, est à remettre avec la photocopie du carnet de vaccination sous **enveloppe cachetée ou par mail à l'adresse ci-dessus** ; ces données seront conservées 2 ans après le départ de l'apprenant et seront traitées par le personnel de santé de l'établissement et les médecins.

Pour les filières ABIL, LCQ, STL et ANABIOTEC, l'hépatite B est obligatoire.

Nom : Prénom :

Classe :

Date de naissance :

ANTÉCÉDENTS MÉDICAUX ET CHIRURGICAUX

(Exemple: asthme, épilepsie, migraines, diabète, difficultés psychologiques...)

TRAITEMENT(S) ÉVENTUEL(S) :

**Les traitements doivent être impérativement remis au service de l'infirmierie
avec un duplicata ou une photocopie de l'ordonnance.**

Allergies :

L'apprenant a-t-il des allergies ? Médicamenteuses ? **OUI** **NON**

Alimentaires ? **OUI** **NON**

Autres ? **OUI NON**

Si oui lesquelles (facultatif) ?

Projet d'accueil individualisé (PAI) :

• A-t-il déjà eu un projet d'accueil individualisé (PAI) mis en place ? **OUI** **NON**
(Si oui, merci de bien vouloir le joindre.)

• Souhaitez-vous mettre en place un PAI ? **OUI** **NON**

Troubles de la santé ou Troubles de l'apprentissage :

Concernant les troubles suivants, sauf information contraire de votre part, sachez que ceux-ci seront transmis à l'équipe éducative pour qu'elle élabore : PAP, GEVA-sco, PPS, demande d'aménagement d'épreuve ou autre. Si vous refusez la transmission à l'équipe éducative, cochez cette case : **La personne présente-elle un des troubles suivants :**

- | | | |
|---------------------------------------|-----|-----|
| • Dyslexie ? | OUI | NON |
| • Dysorthographe ? | OUI | NON |
| • Dyscalculie ? | OUI | NON |
| • Dyspraxie ? | OUI | NON |
| • Déficience visuelle ? | OUI | NON |
| • Déficience auditive ? | OUI | NON |
| • Trouble du spectre l'autisme(TSA) ? | OUI | NON |
| • Autre ? Précisez : | | |

**Si vous avez coché « oui », merci de joindre les documents
+ bilans médicaux ou paramédicaux récents.**

Remarques particulières que vous souhaitez porter à la connaissance du personnel de santé

Fait à : , le :

Signature d'un représentant légal ou de l'élève majeur

 <p>EPLEFPA LYON SAINT GENIS LAVAL Lycée ANDRÉ PAILLOT</p>	INFORMATIONS TRANSPORTS DOCUMENT A REMPLIR ET JOINDRE AU DOSSIER	Instruction Dernière mise à jour : 23/06/23 Date d'impression : 23/06/23 Page 12 sur 20
--	---	--

- **LE JD 10** : Le Junior Direct 10 assure la liaison aller/retour de la gare de Perrache au Lycée André Paillot
- **LE JD 442** : Le Junior Direct 442 assure la liaison aller/retour Thurins-Mairie au Lycée André Paillot

Autres lignes qui desservent le Lycée André Paillot :

La ligne **78** en provenance de la gare de métro d'Oullins et la ligne **78** en provenance de Givors
La ligne **88** en provenance de la gare de métro d'Oullins vers Saint Genis Cadagne
La ligne **C10** en provenance de Bellecour vers Saint-Genis Barolles

Vous pourrez consulter et obtenir les fiches horaires sur les sites suivants : www.tcl.fr.

Pour les transports via les Cars du Rhône : Inscription le site internet www.carsdurhone.fr/scolaires qui présente toutes les informations utiles (tarifs, règlement des transports, horaires, itinéraires, etc.) du jeudi **12 mai 2022 au 15 juillet 2022**, pour avoir la garantie d'avoir un titre valide à la rentrée.

Voiture ou deux roues - Année 2023/2024

NOM : _____ Prénom : _____ Classe : _____

Je demande l'autorisation d'utiliser un véhicule personnel dans l'enceinte de l'établissement dont les caractéristiques sont les suivantes :

MARQUE	SÉRIE	COULEUR	N° D'IMMATRICULATION

Je m'engage à informer l'établissement en cas de changement de véhicule ou de numéro d'immatriculation, à respecter le code de la route en vigueur dans l'enceinte de l'établissement et les différents usagers (piétons, personnes véhiculées).

Les apprenants disposent d'un parking situé au 26 chemin des Grabelières. Un local deux roues est accessible à l'aide de la carte Pass'région. Pour accéder à ce local merci de faire valider votre carte auprès de l'administration.

Si cet engagement n'est pas respecté, je me verrai refuser l'entrée de l'établissement.


J'ai bien noté que l'établissement est dégagé de toute responsabilité en cas de dégâts causés sur mon véhicule, en circulation ou en stationnement dans l'enceinte de l'établissement.

Fait à, le

Signatures précédées de la mention manuscrite « Lu et Approuvé »

Signature des parents :

Signature de l'apprenant :

 EPLEFPA LYON SAINT GENIS LAVAL Lycée ANDRÉ PAILLOT	SERVICE COMPTABILITE TARIF ANNEE CIVILE 2022 DOCUMENT A CONSERVER	Instruction
		Dernière mise à jour : 23/06/23 Date d'impression : 23/06/23 Page 13 sur 20

ENSEIGNEMENT SECONDAIRE

Régime	Tarif	Échéanciers des pensions		
Repas lycéens		3,94 €		
Demi-pension	690,00 € / an	2ème Trim. 2021-2022	35%	241,50 €
		3ème Trim. 2021-2022	25%	172,50 €
		1er Trim. 2022-2023	40%	276,00 €
Pension	1.617,00 € / an	2ème Trim. 2021-2022	35%	565,95 €
		3ème Trim. 2021-2022	25%	404,25 €
		1er Trim. 2022-2023	40%	646,80 €
Interne Externé	1.204,00 € / an	2ème Trim. 2021-2022		401,33 €
		3ème Trim. 2021-2022		401,33 €
		1er Trim. 2022-2023		401,34 €

ENSEIGNEMENT SUPÉRIEUR

Régime	Tarif	Échéanciers des pensions		
Repas étudiants		4,02 €		
Demi-pension	704,00 € / an	2ème Trim. 2021-2022	35%	245,00 €
		3ème Trim. 2021-2022	25%	175,00 €
		1er Trim. 2022-2023	40%	280,00 €
Pension	1.909,00 € / an	2ème Trim. 2021-2022	35%	668,15 €
		3ème Trim. 2021-2022	25%	477,25 €
		1er Trim. 2022-2023	40%	763,60 €
Interne Externé	1.204,00 € / an	2ème Trim. 2019-2020		401,33 €
		3ème Trim. 2019-2020		401,33 €
		1er Trim. 2020-2021		401,34 €

APPRENTISSAGE


Régime	Tarif
Repas apprenti	4,60 €
Pension	65,65 € / semaine

FRAIS ANNEXES ANNÉE SCOLAIRE (facturés le 1^{er} trimestre de l'année scolaire)

Classes	Location Blouses	Documents distribués par l'établissement	Assurance	TOTAL
2de GT	36,50 €	52,50 €	-	89,00 €
2de Pro	47,50 €	52,50 €	12,00 €	112,00 €
1ère Bac Pro	36,50 €	52,50 €	12,00 €	101,00 €
1ère STL	47,50 €	52,50 €	-	100,00 €
1ère STAV	36,50 €	52,50 €	12,00 €	101,00 €
Tale Bac Pro	36,50 €	55,90 €	12,00 €	104,40 €
Tale STL	47,50 €	52,50 €	-	100,00 €
Tale STAV	36,50 €	55,90 €	12,00 €	104,40 €
BTSA 1	47,50 €	52,50 €	-	100,00 €
BTSA 2	47,50 €	55,90 €	12,00 €	115,40 €

ACTIVITÉ FACULTATIVE

Activité	Tarif	Échéancier
Hippologie - Équitation	410 ,00 €	3 échéances trimestrielles de 136,00 €

 <p>EPLEPPA LYON SAINT GENIS LAVAL Lycée ANDRÉ PAILLOT</p>	<p align="center">SERVICE COMPTABILITE REGLEMENT HEBERGEMENT et RESTAURATION</p> <p align="center">DOCUMENT INFORMATION A CONSERVER</p>	<p align="center">Instruction</p>
		<p align="center">Dernière mise à jour : 23/06/23</p> <p align="center">Date d'impression : 23/06/23</p> <p align="center">Page 14 sur 20</p>

Les familles effectuent à l'inscription le choix du régime de restauration et/ou d'hébergement : pension, demi-pension, externat, ce **choix les engage pour toute l'année scolaire**.

Toutefois, à titre exceptionnel un changement de régime peut être demandé par courrier motivé adressé au directeur, pour le trimestre suivant.

- L'établissement propose un service de demi-pension et de pension sur la base d'un **tarif forfaitaire annuel (année civile)**, voté par le Conseil d'administration. Ce tarif forfaitaire donne lieu à règlement, que les repas soient pris ou non (par exemple le mercredi midi).
- A titre dérogatoire, les élèves externes peuvent être admis au service restauration, en s'acquittant du prix du repas et après en avoir formulé la demande auprès du secrétaire général.

FACTURATION

Tout trimestre commencé est dû jusqu'à son terme.

- Le règlement se fait en 3 termes inégaux, soit : 40 % au 1er trimestre, 35% au 2ème trimestre, 25% au 3ème trimestre de l'année scolaire.
- Le paiement des frais d'hébergement et de restauration est demandé au cours des mois d'octobre, février et mai, sur présentation d'un avis aux familles, payable, sous un mois, par chèque bancaire ou postal à l'ordre de L'AGENCE COMPTABLE DU LYCEE ANDRE PAILLOT – TP LYON 10071 69000 00001004409 29.
- Les familles qui le souhaitent peuvent demander le prélèvement automatique mensuel des frais de pension et demi-pension auprès de l'agent comptable de l'établissement. (Imprimé ci-joint)
- En cas d'absence prolongée justifiée prévue par la réglementation (maladie) au-delà de 15 jours, ou pendant les périodes de stage, une déduction de 70% du prix de la pension est effectuée. Aucune autre déduction ne peut être effectuée.

PRELEVEMENT AUTOMATIQUE DES FRAIS DE PENSION ET DEMI-PENSION

Le Lycée André PAILLOT vous propose le paiement des factures de pension et demi-pension par prélèvement automatique mensuel.

Le prélèvement mensuel est basé sur 1/10ème du montant prévisionnel annuel des frais de pension et des frais divers. Il est ensuite ajusté en fin d'année scolaire pour tenir compte des événements intervenants en cours d'année (bourse, absence supérieure à 15 jours, absence pour stage, fermeture exceptionnelle suite aux consignes du gouvernement...)

Le prélèvement est effectué le 15 de chaque mois sur votre compte bancaire à compter du mois de novembre.

L'Agence Comptable du Lycée vous adressera un échéancier des sommes prélevées. Il vous appartiendra de veiller à l'approvisionnement suffisant de votre compte bancaire à chaque échéance pour éviter le rejet des prélèvements.

Les prélèvements automatiques mis en place au cours de l'année scolaire précédente seront reconduits automatiquement, sauf demande particulière de la famille. En cas de changement de compte bancaire, la famille doit obligatoirement retourner une nouvelle autorisation de prélèvement.

Pour les nouvelles familles ou les familles qui n'avaient pas encore opté pour ce mode de paiement, merci de renseigner, signer et adresser l'autorisation de prélèvement ci-jointe accompagnée d'un RIB et de la retourner sous pli séparé à **L'Agence Comptable.**

Les autorisations de prélèvement parvenues après le 10 septembre ne seront pas traitées.

	SERVICE COMPTABILITE MANDAT POUR LES ELEVES ENTRANTS OU SI MODIFICATION DOCUMENT A REMPLIR ET A JOINDRE AU DOSSIER	Instruction
		Dernière mise à jour : 23/06/23 Date d'impression : 23/06/23 Page 15 sur 20

NOM de l'ELEVE (en majuscule) Prénoms CLASSE.....

Régime : ☐ INTERNE ☐ ½ PENSIONNAIRE ☐ INTERNE-EXTERNE ☐ EXTERNE

MANDAT DE PRELEVEMENT SEPA
Référence Unique du Mandat : FR18ZZZ640655

Type de contrat : pension ANDRE PAILLOT

En signant ce formulaire de mandat, vous autorisez l'EPLEFPA SAINT GENIS LAVAL à envoyer des instructions à votre banque pour débiter votre compte, et votre banque à débiter votre compte conformément aux instructions de l'EPLEFPA SAINT GENIS LAVAL.

Vous bénéficiez du droit d'être remboursé par votre banque selon les conditions décrites dans la convention que vous avez passé avec elle. Une demande de remboursement doit être présentée dans les 8 semaines suivant la date de débit de votre compte pour un prélèvement autorisé.

**IDENTIFIANT
DU CREANCIER
SEPA**

FR18ZZZ640655

DESIGNATION DU TITULAIRE DU COMPTE A DEBITER

Nom, prénom :

Adresse :

Code postal :

Ville :

Pays

DESIGNATION DU CREANCIER

Nom : Agence Comptable EPLEFPA SAINT GENIS LAVAL

Adresse : 26 Chemin de la Bruyère

Code postal : 69570

Ville : DARDILLY

Pays : France

DESIGNATION DU COMPTE A DEBITER

IDENTIFICATION INTERNATIONALE (IBAN)

IDENTIFICATION INTERNATIONALE DE LA BANQUE (BIC)

Type de paiement : Paiement récurrent/répétitif

Paiement ponctuel

Signé à:

Signature :

Le (JJ/MM/AAAA):


DESIGNATION DU TIERS DEBITEUR POUR LE COMPTE DUQUEL LE PAIEMENT EST EFFECTUE (SI DIFFERENT DU DEBITEUR LUI-MÊME ET LE CAS ECHEANT):

Nom du tiers débiteur :

JOINDRE UN RELEVÉ D'IDENTITÉ BANCAIRE

Rappel : En signant ce mandat, j'autorise ma banque à effectuer sur mon compte bancaire, si sa situation le permet, les prélèvements ordonnés par l'EPLEFPA ST GENIS LAVAL. En cas de litige sur un prélèvement, je pourrai en faire suspendre l'exécution par simple demande à ma banque. Je réglerai le différend directement avec l'EPLEFPA ST GENIS LAVAL.

Les informations contenues dans le présent mandat, qui doit être complété, sont destinées à n'être utilisées par le créancier que pour la gestion de sa relation avec son client. Elles pourront donner lieu à l'exercice, par ce dernier, de ses droits d'opposition, d'accès et de rectification tels que prévus aux articles 38 et suivants de la loi n°78-17 du 6 janvier 1978 relative à l'informatique, aux fichiers et aux libertés.

 <p>EPLEPPA LYON SAINT GENIS LAVAL Lycée ANDRÉ PAILLOT</p>	INFORMATION ANNEE SCOLAIRE 2023–2024 Les bourses nationales d'études de l'enseignement secondaire DOCUMENT INFORMATION A CONSERVER	Instruction Dernière mise à jour : 23/06/23 Date d'impression : 23/06/23 Page 16 sur 20
---	---	--

A quoi sont-elles destinées ?

Les bourses d'études et les aides financières diverses sont destinées à favoriser la scolarité des élèves qui suivent des enseignements généraux, technologiques ou professionnels, dont les ressources ont été reconnues durablement ou temporairement insuffisantes.

Elles sont conditionnées à l'assiduité.

De quoi sont-elles constituées ?

En plus de la bourse proprement dite, les boursiers peuvent bénéficier de primes selon le diplôme, le cycle de préparation, le statut de l'élève :

Bourse au mérite : Tout élève boursier issu de 3^{ème} entrant en seconde générale et professionnelle avec mention **Bien** ou **Très Bien** au Diplôme National du Brevet. (Fournir la copie du diplôme ou le relevé de notes)

Montant annuel des échelons et des primes (Barème année scolaire 2022-2023).

ECHELONS (en €)	1	2	3	4	5	6
Montant annuel de la bourse	459,00	564,00	666,00	768,00	867,00	972,00
Bourse au mérite (Mention Bien ou Très Bien issu de 3 ^{ème}) Montant annuel fixé en fonction de l'échelon de bourse.	402,00	522,00	642,00	762,00	882,00	1002,00
Prime à l'internat (montant annuel)	327,00	396,00	465,00	534,00	603,00	672,00

Comment sont-elles attribuées ?

Elles sont attribuées, sous réserve de recevabilité de la demande, sous conditions de ressources et de charges de la famille appréciées en fonction d'un barème national déterminé par des plafonds de ressource fixés par arrêtés interministériels.

Ce barème est appliqué aux élèves relevant du Ministère de l'Agriculture de l'Agroalimentaire et de la Forêt (MAAF), afin de leur assurer un traitement égal avec leurs homologues relevant du Ministère de l'Education Nationale.

Vous pouvez faire une première évaluation de votre demande sur :

- <http://bourses-calculateur.education.gouv.fr/Lycee.php>

Attention, cette stimulation est seulement indicative et ne remplace en aucun cas l'instruction de votre demande par l'établissement d'inscription.

Comment faire sa demande ?

Lors du retour du dossier d'admission à la chaîne administrative auprès de Madame HORTAL ;

Remettre le dossier de demande de bourses complet à l'établissement d'inscription, c'est à dire avec la totalité des pièces permettant d'instruire le dossier au plus tard le **10 septembre 2023**.

Attention :

- Un dossier incomplet ne permet pas de l'instruire et la demande est alors rejetée.
- Pour les élèves redoublants ou ayant change de régime au cours de l'année scolaire 2022–2023 : il est obligatoire de refaire un dossier de bourses.

Pour tous **renseignements complémentaires**, vous pouvez prendre contact avec **Madame HORTAL : 04.78.56.75.75** chargée de bourses.

Pour l'année scolaire 2023/2024 les revenus à prendre en compte sont ceux de :

- **Avis d'imposition 2023**
- **Imposition sur les revenus de 2022**
- **Montant du "Revenu fiscal de référence année N -1"**

ATTENTION / ces indications sont données à titre indicatif sous réserve des changements inscrits dans la nouvelle circulaire.

Nom, prénom de l'élève : Classe (en 2022/2023) :

- ☐ Je ne dépose pas de dossier de demande de bourse sur critères sociaux au titre de l'année 2022/2023
- ☐ Je dépose un dossier de 1^{ère} demande de bourse sur critères sociaux ou je demande le réexamen de la bourse sur critères sociaux

Concerne toutes les nouvelles demandes (y compris élèves en provenance de 3^{ème} – Education Nationale ou Enseignement Agricole) et les autres situations (redoublements, réorientations, changements durables de situation familiale ou professionnelle).

➔ Compléter le dossier de demande de bourse nationale de lycée de l'enseignement agricole (cerfa n° 11779) en le récupérant auprès de l'établissement d'inscription ou en le téléchargeant sur l'un des sites internet du ministère chargé de l'agriculture, et le déposer avant le 3^e jeudi d'octobre :

- <https://chlorofil.fr/systeme-educatif-agricole/structuration/fonctionnement/bourses>
- <https://agriculture.gouv.fr/les-bourses-nationales-de-lenseignement-secondaire-agricole>

- ☐ Je bénéficie de la reconduction de ma bourse sur critères sociaux (ma situation familiale professionnelle n'a pas changé)
- ☐ Mon enfant était scolarisé et boursier dans un autre établissement l'an dernier et je demande le transfert de ma bourse sur critères sociaux :

➔ Fournir la notification d'octroi de bourse délivrée l'année précédente.

Bourse au mérite sous réserve des résultats à l'examen en 2022

A compléter uniquement si vous pensez prétendre à la bourse sur critères sociaux.

- ☐ Votre enfant n'a pas obtenu ou a obtenu sans mention ou une mention Assez Bien à son Diplôme National du Brevet (DNB): Il ne peut pas prétendre à la bourse au mérite.
- ☐ Votre enfant est en attente des résultats du Diplôme National du Brevet (DNB) (dans la situation où votre enfant aurait une mention Bien ou Très Bien, transmettez le relevé de notes à l'établissement dans les meilleurs délais et au plus tard 1 mois après la notification)
- ☐ Votre enfant a obtenu son Diplôme National du Brevet (DNB) avec mention Bien ou Très Bien :
- ☐ Nouvelle demande (joindre le relevé de notes) ☐ Renouvellement
(Uniquement à l'entrée en seconde et 1^{ère} année de CAPa)

Fait à :
Le :

Signature :

Effectuez une simulation afin de savoir si vous pouvez prétendre à la bourse au vu de vos ressources :
<https://calculateur-bourses.education.gouv.fr/cabs/api/v1/lycee/simulateur.html>

Attention, cette stimulation est seulement indicative et ne remplace en aucun cas l'instruction de votre demande par l'établissement d'inscription.

 <p>EPLEFPA LYON SAINT GENIS LAVAL Lycée ANDRÉ PAILLOT</p>	<p align="center">Bourse d'Equipement Professionnel des Jeunes – BEPJ</p> <p align="center">A REMPLIR ET JOINDRE AU DOSSIER</p>	<p align="center">Instruction</p> <p align="center">Dernière mise à jour : 23/06/23</p> <p align="center">Date d'impression : 23/06/23</p>
---	---	---

La bourse d'équipement professionnel des jeunes est une action incitative en faveur de l'insertion professionnelle des jeunes qui s'orientent vers des filières de formation professionnelle ou technologique. La Région Auvergne – Rhône-Alpes soutient financièrement ces jeunes et leur famille afin qu'ils puissent acquérir l'outillage, l'équipement et les vêtements spéciaux ou de sécurité nécessaires pour suivre leurs études sans obstacle d'ordre financier.

Notre établissement met en place dans ce cadre des commandes groupées afin que votre enfant puisse être entièrement équipé dès la rentrée.

Attention cela concerne les classes suivantes :

- **Seconde Pro ABIL**
- **Les entrants en première Pro BDT OU LCQ** ne venant pas d'une seconde professionnelle
- La classe de **Première STAV**

Vous n'avez donc pas à acheter de matériel pour les travaux pratiques, il sera remis à l'élève à la rentrée.

Merci de nous retourner avec le dossier d'inscription le coupon réponse joint afin de renseigner la pointure et la taille de votre enfant.

TABLEAU D'EQUIVALENCE DES TAILLES			
T0	XS	de 1,50m à 1,60m	moins de 55kg
T1	S	de 1,55m à 1,65m	de 55 à 60kg
T2	M	de 1,65m à 1,75m	de 60 à 72kg
T3	L	de 1,75m à 1,85m	de 70 à 85kg
T4	XL	de 1,80m à 1,85m	de 80 à 90kg
T5	XXL	de 1,85m à 1,90m	de 90 à 105 kg
T6	XXXL	de 1,90m à 1,95m	de 105 à 115 kg

Coupon réponse

NOM :

PRENOM :

CLASSE :

POINTURE :

TAILLE de BLOUSES (choisir une taille au-dessus de sa taille habituelle) (de T0 à T6) :

POINTURE (bottes et chaussures de sécurité) : _ _ _ _ _

Entre jeunes, nous organisons des événements et des activités ludiques et culturelles.

- Au cours de l'année scolaire 2022-2023, nous avons mis en place une **soirée Halloween**, un **concert à Noël**, une **soirée dansante déguisée pour Carnaval**. Nous avons terminé l'année par un **barbecue géant** suivi d'un **bal animé par un DJ**.
- Nous avons organisé une sortie au **Bowling** de Brignais à l'automne, une sortie à la **Patinoire** de Charlemagne en hiver ainsi qu'une sortie **Accrobranches** au parc city aventure de Sainte Foy les Lyon.
- Au sein du **bar éco-responsable** géré par l'ALESa où nous vendons des boissons et céréales, nous avons innové cette année avec une **crêpe party** un mercredi après-midi par mois.
- Nous proposons chaque année des clubs en fonction des désirs et des compétences de chacun : **club peinture, club musique, club théâtre, club relaxation, club apicole ...**, selon VOS envies !

Bon à savoir : l'implication dans le bureau et les projets de l'ALESa peut être valorisée dans le cadre d'une **unité facultative « Engagement citoyen »** pour les élèves de la filière STAV et de la filière LCQ.

Alors rejoignez-nous et adhérez à l'association !

Une éco-cup avec le logo de l'ALESa vous sera offerte en guise de bienvenue

(la cotisation est de **12 euros pour l'année scolaire** par chèque à l'ordre de l'ALESa)

Le Bureau


Autorisation parentale (à retourner avec le chèque de 12 euros dans le dossier)

Je soussigné(e) père, mère, tuteur, représentant légal de
..... scolarisé(e) en classe de au lycée André Paillot à Saint Genis
Laval

- ☐ l'autorise à participer aux activités de l'ALESa
- ☐ l'autorise à rejoindre et à quitter par ses propres moyens le lieu d'une sortie
- ☐ l'autorise à être photographié ou filmé dans le cadre des activités de l'ALESa
- ☐ autorise le professeur responsable ou l'accompagnateur à faire pratiquer en cas d'urgence une intervention médicale ou chirurgicale.

Fait à, le

Signature

	APE ASSOCIATION DE PARENTS D ELEVES A remplir et joindre au dossier si vous souhaitez adhérer à l'APE	Instruction Dernière mise à jour : 23/06/23 Date d'impression : 23/06/23
---	--	---

Le rôle de l'association est **de faciliter**, entre autre, **les relations entre les parents d'élèves, l'équipe éducative et l'administration du lycée**. En participant aux diverses instances (Conseil d'Administration, Conseil Intérieur, Conseils de Classe) l'association prend part aux décisions pour assurer **la meilleure scolarité qui soit à nos jeunes**.

L'Assemblée Générale de l'association aura lieu
Le jeudi 21 septembre à 18h30

- ✓ Élection des membres du bureau (Président(e), Trésorier(e), Secrétaire)
- ✓ Désignation des candidats aux différentes instances

Votre présence est indispensable afin que l'Association continue à exister.

A très bientôt.

Laetitia Gardé
Présidente de l'APE

Pour adhérer à l'APE, il vous suffit de remplir le document ci-dessous et de le remettre lors de l'inscription ou de l'envoyer à l'adresse suivante:

Association des Parents d'Elèves
Lycée André Paillot
4, chemin des Grabelières
69230 ST-GENIS-LAVAL cedex

Élève :

NOM :

Classe :

Prénom :

Parent :

NOM :

Prénom :

Adresse :

Téléphone :

Email :

Êtes-vous intéressé(e) pour participer au :

Conseil intérieur ☐

Conseil d'administration ☐

Conseil de classe ☐

Membre du bureau ☐